

환경부인증시험평가

시험신청 메뉴얼

KIAPI

2021.10.18

시험신청 매뉴얼 목차

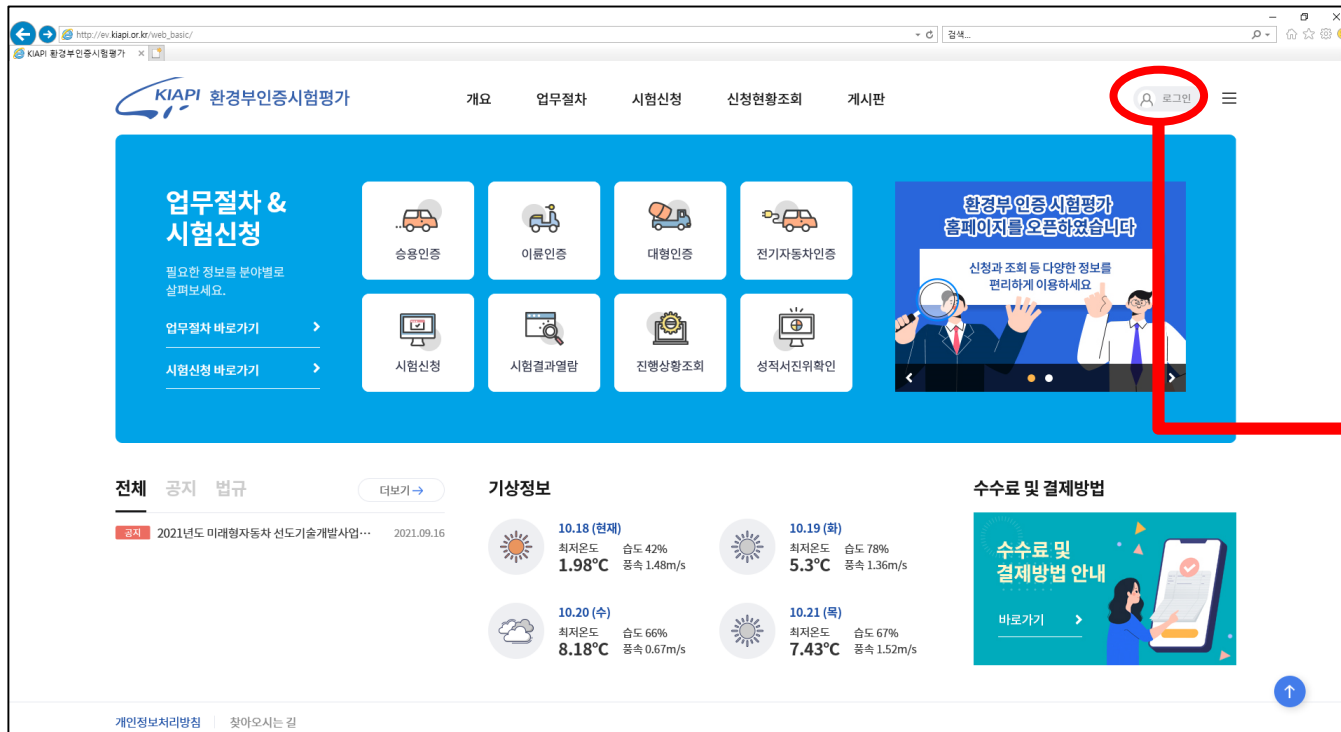
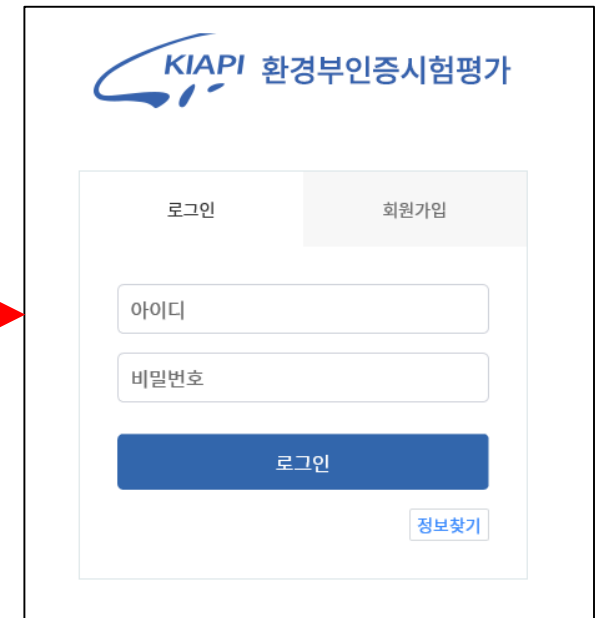
1. 로그인 및 회원가입
2. 회원가입 진행
3. 시험신청 및 시험분야 선택
4. 시험신청서 작성(배출가스시험 분야)
5. 첨부서류 (배출가스시험 분야)
6. 시험신청서 작성 (소음시험 분야)
7. 첨부서류 (소음시험 분야)
8. 자동차제원명세 입력
9. 시험신청완료 및 진행상태 확인

무선망

한국자동차연구원

1. 로그인 및 회원가입

<http://ev.kiapi.or.kr> 접속 > 우측상단 **로그인** 클릭 > 로그인 및 회원가입 진행

The login and registration modal is displayed. It has two tabs: '로그인' (Login) and '회원가입' (Sign Up). The '로그인' tab is selected. Below the tabs, there are input fields for '아이디' (ID) and '비밀번호' (Password). A blue '로그인' button is located below the password field. To the right of the button is a '정보찾기' (Find Information) link. The '회원가입' tab is currently inactive.

2. 회원가입 진행

이용약관 및 개인정보 수집 동의 후 **실명인증** 클릭 > 휴대폰 본인인증 진행


The image is a composite of three screenshots from a web browser, illustrating the registration process for the KIAPI Environmental Impact Assessment (EIA) system. Red arrows and numbers 1, 2, and 3 highlight the key steps.

- Step 1:** The first screenshot shows the KIAPI registration page. A red arrow points to the "이용약관" (Terms of Use) section, which contains the registration rules. Below this, a red box highlights the checkbox "이용약관 내용에 동의합니다" (I agree with the terms of use).
- Step 2:** The second screenshot shows the "개인정보의 수집 및 이용 동의" (Collection and Use of Personal Information Consent) section. A red arrow points to the checkbox "개인정보의 수집 및 이용에 동의합니다" (I agree to the collection and use of personal information).
- Step 3:** The third screenshot shows the "전제 동의" (Consent) section. A red arrow points to the checkbox "전제 동의" (I consent), which is already checked. Below this, a red box highlights the "확인" (Confirm) button.

The final screenshot on the right shows the PASIS portal, which is the destination after successful registration. It displays the PASIS logo and the text "이용 중이신 통신사를 선택해 주세요" (Please select your current communication carrier). Below this, there are logos for SK Telecom, KT, LG U+, and Altel. The "전제 동의" (Consent) section is also visible, with checkboxes for "개인정보이용동의" (I agree to the collection and use of personal information), "통신사이용약관동의" (I agree to the communication carrier's terms of use), and "서비스이용약관동의" (I agree to the service terms of use). The "확인" (Confirm) button is highlighted with a red box.

2. 회원가입 진행

회원가입 정보입력 후 회원가입



[개요](#)
[업무절차](#)
[시험신청](#)
[신청현황조회](#)
[게시판](#)

로그인

[HOME](#) > [기본정보](#) > [회원가입](#) > [회원가입 정보입력](#)

기본정보

회원가입 정보입력

기본개인정보(*필수입력정보)


아이디 *	<input type="text"/> ID검색		
패스워드 *	<input type="text"/> 입력확인	<input type="text"/>	(※ 6-12자리 영문, 숫자, 특수문자 조합 필수)
성명 *	김태현	생년월일 *	19931016
휴대전화 *	01080123288	이메일 *	<input type="text"/>
일반전화	<input type="text"/>	팩스	<input type="text"/>
주소 *	<div>우편번호</div> <div>우편번호 찾기</div> <div>주소</div> <div>상세주소</div>		

기업정보(선택사항)

상호 *	<input type="text"/>	사업자등록번호	<input type="text"/>
대표자성명 *	<input type="text"/>	대표전화	<input type="text"/>

회원가입

[개인정보처리방침](#) | [찾아오시는 길](#)



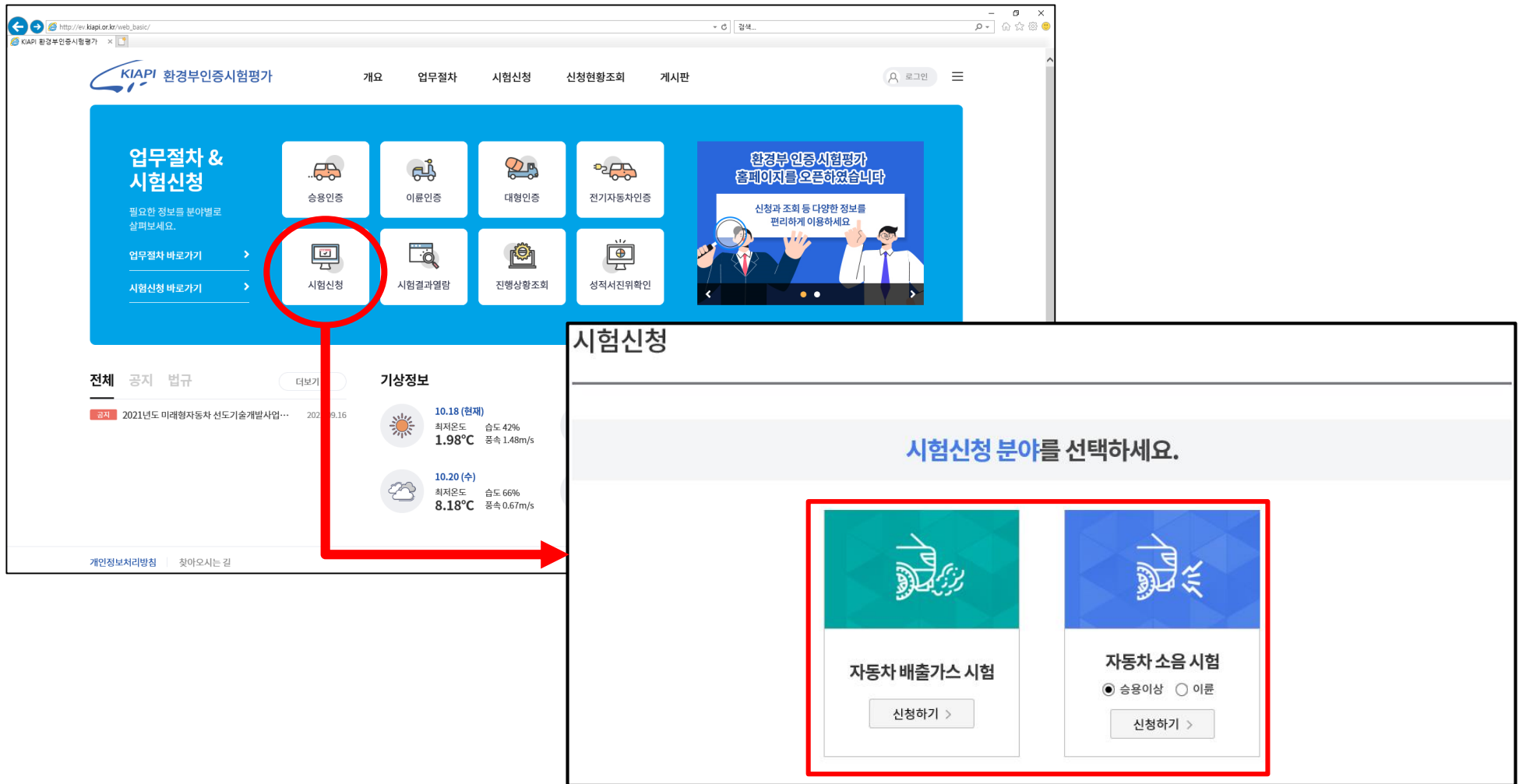
대구시 달성군 구지면 국가산단서로 201

배출가스 : 053-670-7857 |
 소음시험 : 053-670-7854 |
 팩스 : 053-615-0201 |
 이메일 : ev@kiapi.or.kr

관련기관 바로가기

3. 시험신청 및 시험분야 선택

<http://ev.kiapi.or.kr> 접속 > 중앙 메뉴 **시험신청** 클릭 > 시험분야 선택 > **신청하기**



KIAPI 환경부인증시험평가

개요 업무절차 시험신청 신청현황조회 게시판

업무절차 & 시험신청
 필요한 정보를 분야별로 살펴보세요.
 업무절차 바로가기 >
 시험신청 바로가기 >

승용인증 이륜인증 대형인증 전기자동차인증

시험신청 시험결과열람 진행상황조회 성적서진위확인

환경부인증 시험평가 홈페이지를 오픈하였습니다
 신청과 조회 등 다양한 정보를 편리하게 이용하세요

전체 공지 법규 더보기
 2021년도 미래형자동차 선도기술개발사업... 2021.09.16

기상정보
 10.18 (현재)
 최저온도 1.98°C 습도 42% 풍속 1.48m/s
 10.20 (수)
 최저온도 8.18°C 습도 66% 풍속 0.67m/s

시험신청
 시험신청 분야를 선택하세요.

자동차 배출가스 시험
 신청하기 >

자동차 소음 시험
 ● 승용이상 ○ 이륜
 신청하기 >

4. 시험신청서 작성(배출가스시험 분야)

신청서 필수입력정보 기입

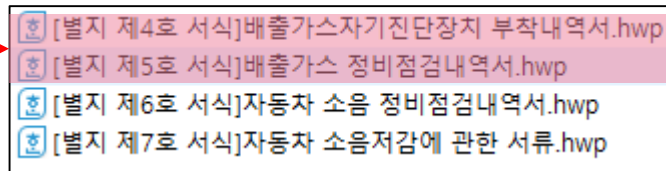
- 1) 최초시험 여부 체크
- 2) 유형에 따른 시험정보 체크
- 3) ②사업자등록번호 입력
- 4) ⑥차명 입력
- 5) ⑦차대번호 입력(차량번호X)
- 6) ⑧ 배출가스시험 항목 체크
(배출가스시험, OBD 모두 체크)
- 7) ⑨ 시험희망일자 선택
(내부 일정에 따라 변동가능)

시험신청신청서			
신청서(*필수입력정보)			
시험분야 *	배출가스시험 최초여부 * <input checked="" type="radio"/> 최초시험 <input type="radio"/> 재시험		
시험정보 *	<input type="radio"/> 중고차검사 <input checked="" type="radio"/> 신차검사 <input type="radio"/> 대표신차검사 <input type="radio"/> 대표확인검사 <input type="radio"/> 기타 <input type="radio"/> 수시검사 <input type="radio"/> 정기검사 <input type="radio"/> 결함확인검사 <input type="radio"/> 에너지소비효율시험 <input type="radio"/> 배출가스저감장치시험		
의뢰인	① 상호(명칭)	지능형자동차부품진흥원	② 사업자등록번호
	③ 성명(대표자) *	성명호	④ 생년월일 *
	신청인 *	김태현 (ID: j2m3288)	이메일 *
	⑤ 주소 *	* 주소: 43011 우편번호 찾기 대구 달성군 구지면 국가산단서로 201 지능형자동차부품진흥원 * 휴대전화: 01080123288 · 전화: · 팩스:	
	⑥ 차명 *	아반떼 (저공해여부 <input type="radio"/> 1종 <input type="radio"/> 2종 <input type="radio"/> 3종 <input checked="" type="radio"/> 해당없음)	
⑦ 차대번호(원동기번호) *	KMHTB41BP8A000000		
⑧ 시험신청항목 배출가스시험 *	선택 *	검사항목	수수료
	<input checked="" type="checkbox"/> 개별자동차 배출가스시험 <input checked="" type="checkbox"/> OBD		비고
* 일회충전 주행거리 시험은 중복 선택이 불가합니다. 일회충전 주행거리 3항목중 택1 * 위 수수료는 예상 수수료로서 조건에 따라 변동될 수 있습니다. 확정 수수료는 신청검토 후 안내드립니다. * 위 수수료는 부가세 미포함가입니다.			
⑨ 시험희망일자 *	2021-10-18 10:00		

5. 첨부서류 (배출가스시험 분야)

시험신청서 첨부서류 작성 및 첨부

- 상단의 [서식종합다운로드](#)를 클릭하여 양식 다운로드 가능 > 양식 작성 및 첨부 후 다음단계로



첨부서류: [서식종합다운로드](#) ※ pdf, hwp, zip 파일만 업로드 가능

번호	첨부서류명	첨부파일명
1	[별지제4호]배출가스자기진단장치 부착내역서	<input type="text" value="C:\fakepath\[별지 제4호 서식]배출가스자기진단장치 부착내역서.pdf"/> <input type="button" value="찾아보기..."/>
2	[별지 제5호 서식]배출가스 정비점검내역서	<input type="text" value="C:\fakepath\[별지 제5호 서식]배출가스 정비점검내역서.pdf"/> <input type="button" value="찾아보기..."/>
-	기타첨부	<input type="text"/> <input type="button" value="찾아보기..."/>

[다음단계로](#)

문서작성

배출가스자기진단장치 부착내역서

5. 첨부서류 (**배출가스시험** 분야)

별지 서식 4호

[별지 제4호 서식]

배출가스자기진단장치 부착내역서

☐ 자동차 제원

차 명 (명식)	엔진형식 (차종)	차 대 번 호	제 작 사	사용연도 (배기량)	배출가스자기진단장치 기준

☐ 붙임

- 배출가스자기진단장치 부착자료

[시험·검사 자동차의 자동차 정비지침서, 배출가스 명판 등에(On-Board Diagnostic) 또는 (OBD) 등으로 명시된 자료에 대한 복사물 또는 사진을 첨부]

위 자동차는 제작자동차 인증방법 및 절차에 관한 규정에 의거하여 배출가스자기진단장치가 부착되어 있음을 확인합니다.

년 월 일
신 청 인 : (인)

부속 4호
배출가스자기진단장치 부착내역서

5. 첨부서류 (**배출가스시험** 분야)

별지 서식 5호

[별지 제5호 서식]

배출가스 정비·점검내역서						
<input type="checkbox"/> 자동차 <input type="checkbox"/> 원동기	차대번호 (또는 엔진번호)		신청인(상호)			
	차명(또는 원동기명) 및 연식	/	연료종류			
	보증기간	년/ km	차량/주행거리	년/ km	가동시간	hr
배출가스 관련부품 정비명세						
각 해당란에 <input checked="" type="checkbox"/> 표시						
구조·장치	배출가스 관련부품	코드	정비유형			
			교란(A)	점검/조정(B)	분해/달착(C)	정비불가능(D)
점화계통	점화플러그	1				
	점화배선	2				
	배전기(Distributor)	3				
	점화시기(분사시기) 조정	4				
연료장치	인젝터	1				
	기화기	2				
	연료압력조정기	3				
	연료필터	4				
	연료분사캠프 (조속기 조정·용인)	5				
	노즐	6				
	공연비	7				
연진계통	엔진정비	1				
	엔진오일	2				
	냉각계통	3				
	공회전속도	4				
	전자제어장치(ECU)	5				
배출가스 관련장치	촉매	1				
	디젤산화촉매	2				
	배연여과장치(DPF)	3				
배출가스 제순환장치	배출가스 제순환장치(EGR) 밸브	1				
	EGR 제어용 밸브	2				
연료증발가스 방지장치	정화조절밸브 (Purge Control Valve)	1				
	캐니스터 및 필터	2				

구조·장치	배출가스 관련부품	코드	정비유형			
			교란(A)	점검/조정(B)	분해/달착(C)	정비불가능(D)
블로바이가스 관련장치	PCV 밸브	1				
	블로바이 가스 호스	2				
각종 센서	산소센서	1				
	공기유량센서	2				
	스로틀포지션센서	3				
	냉각수온센서	4				
흡기 계통	에어칼리너	1				
	스로틀바디	2				
	과급기	3				
배기 계통	소음기	1				
	배기관	2				
기타 항목 (정비·점검)						
정비사 의견						
<p>상기와 같이 자동차 배출가스 정비내역을 발급합니다.</p> <p>년 월 일</p> <p>정비·점검 업체명 : (전화번호)</p> <p>정비·점검 책임자 : (서명 또는 인)</p> <p>정비·점검업자(대표자) : (서명 또는 인)</p>						
정비·점검을 완료한 후 이 정비·점검내역을 인증시험 기관에 제출하고 재검사를 받으시기 바랍니다.						

6. 시험신청서 작성 (소음시험 분야)

신청서 필수입력정보 기입

- 1) 최초시험 여부 체크
(재시험의 경우 하단의 첨부서류 제출)
- 2) 유형에 따른 시험정보 체크
- 3) ②사업자등록번호 입력
- 4) ⑥차명 입력
- 5) ⑦차대번호 입력(차량번호X)
- 6) ⑧ 소음시험 항목 체크
(ISO362/ UN ECE)
- 7) ⑨ 시험희망일자 선택
(내부 일정에 따라 변동가능)

시험신청신청서

신청서(*필수입력정보)

시험분야 *	소음시험			최초여부 *	<input checked="" type="radio"/> 최초시험 <input type="radio"/> 재시험
시험정보 *	<input type="radio"/> 중고차검사 <input checked="" type="radio"/> 신차검사 <input type="radio"/> 대표신차검사 <input type="radio"/> 대표확인검사 <input type="radio"/> 기타 <input type="radio"/> 수시검사 <input type="radio"/> 정기검사 <input type="radio"/> 결함확인검사 <input type="radio"/> 에너지소비효율시험 <input type="radio"/> 배출가스저감장치시험				
의뢰인	① 상호(명칭)	지능형자동차부품진흥원		② 사업자등록번호	000-00-00000
	③ 성명(대표자) *	성명호		④ 생년월일 *	19931016
	신청인 *	김태현 (ID: j2m3288)		이메일 *	kth3288@kiapi.or.kr
	⑤ 주소 *	* 주소: 43011 우편번호 찾기 대구 달성군 구지면 국가산단서로 201 지능형자동차부품진흥원 * 휴대전화: 01099999999 · 전화: · 팩스:			
	⑥ 차명 *	아반떼 (저공예여부 <input checked="" type="radio"/> 1종 <input type="radio"/> 2종 <input type="radio"/> 3종 <input type="radio"/> 해당없음)			
⑦ 차대번호(원동기번호) *	KMHTB41BP8A000000				
⑧ 시험신청항목 소음시험 *	선택 *	검사항목	수수료	비고	
	<input type="checkbox"/>	ISO362 (이론)	200,000원		
	<input checked="" type="checkbox"/>	ISO362 (승용 이상)	250,000원		
	<input type="checkbox"/>	ECE R41,R51 (이론)	480,000원		
	<input type="checkbox"/>	ECE R41,R51 (승용 이상)	550,000원		
* 일회충전 주행거리 시험은 중복 선택이 불가합니다. 일회충전 주행거리 3항목중 택1 * 위 수수료는 예상 수수료로서 조건에 따라 변동될 수 있습니다. 확정 수수료는 신청검토 후 안내드립니다. * 위 수수료는 부가세 미포함입니다.					
⑨ 시험희망일자 *	2021-10-18 10:00				

7. 첨부서류 (소음시험 분야)

시험신청서 첨부서류 작성 및 첨부

- 최초시험의 경우 첨부서류 제출 없이 시험신청서만 작성 후 [다음단계로](#)
- **재시험**의 경우 상단의 [서식종합다운로드](#)를 클릭하여 양식(별지 6호 서식) 작성 및 첨부 후 [다음단계로](#)

※ 재시험의 경우에만 첨부서류 6호 제출 ※

[별지 제4호 서식]배출가스자기진단장치 부착내역서.hwp

[별지 제5호 서식]배출가스 정비점검내역서.hwp

[별지 제6호 서식]자동차 소음 정비점검내역서.hwp

[별지 제7호 서식]자동차 소음저감에 관한 서류.hwp

첨부서류 [서식종합다운로드](#)

※ pdf, hwp, zip 일만 업로드 가능

번호	첨부서류명	첨부파일명
1	[별지제6호]자동차 소음 정비점검내역서	<div style="display: flex; align-items: center;"> <input style="width: 80%;" type="text" value="C:\fakepath\[별지 제6호 서식]자동차 소음 정비점검내역서.hwp"/> <input style="width: 20%;" type="button" value="찾아보기..."/> </div>
2	[별지 제7호 서식]자동차 소음저감에 관한 서류	<div style="display: flex; align-items: center;"> <input style="width: 80%;" type="text" value="C:\Users\User"/> <input style="width: 20%;" type="button" value="찾아보기..."/> </div>
-	기타첨부	<div style="display: flex; align-items: center;"> <input style="width: 80%;" type="text"/> <input style="width: 20%;" type="button" value="찾아보기..."/> </div>

7. 첨부서류 (소음시험 분야)

별지 서식 6호

[별지 제6호 서식]

자동차 소음 정비·점검내역서				
발급번호 제 호				
자동차	차대번호		신청인 (상호)	
	차명 및 연식	/	연료종류	
	보증기간	년/ km	차령/주행거리	년/ km
확인사항	정비·점검일자	년 월 일	정비·점검자 성명	
	환경부장관이정하는 소음저감장치를 그 유효기간 내에 교체한 경우	소음저감장치명칭	교체연월일	
	환경부장관이 정하는 소음저감장치를 설치한 명세			
	재신청 자동차에 대한 정비·점검한 명세			
상기와 같이 자동차 소음관련 정비·점검내역을 확인합니다.				
재시험의 경우에만 작성 및 제출		년 월 일	주식회사 (전화번호)	
			(서명 또는 인)	
			(서명 또는 인)	
정비·점검을 완료한 후 이 정비·점검내역을 인증시험 기관에 제출하고 재검사를 받으시기 바랍니다.				

별지 서식 7호

[별지 제7호 서식]

자동차 소음저감에 관한 서류			
적용부품	소음저감방안		
엔진	실린더 덮개		
	오일 팬 덮개		
	실린더 앞 덮개		
	기타		
변속기	변속기 아래 덮개		
냉각장치	기타		
	팬 구동방법		
	팬 형상		
	덮개(SHROUD) 형상		
	냉각기 아래 덮개		
배기장치	기타		
	배기관 두께음 제어		
	배기관 조절		
	예비소음기		
	소음기	내부구조 개선	
		외벽의 이중화	
		기타	
기타			
흡기장치	A/C 불림 및 형상		
	흡기 소음기		
	공명기		
	기타		

비고 : 자동차 소음을 저감하기 위한 별도의 방안 및 도면이 필요한 경우 첨부 자료를 추가하여야 함

8. 자동차제원명세

자동차 제원 입력 (작성 중 최하단 [임시저장](#)버튼을 통해 저장 가능)

자동차제원명세 접기 ▲		
자동차유형 *	승용 이상	
차명 *	현대제네시스G80	
자동차형식 *	GN4JE	
차대번호 *	KMHTB41BP8A000000	
자동차 제원	제적회사 *	현대자동차(주)
	승차인원 *	5인승
	모델년도 *	2018
	구동방식 *	<input type="radio"/> 전륜 <input checked="" type="radio"/> 후륜 <input type="radio"/> 상시4륜 <input type="radio"/> 4륜
	차종 *	• 승용(<input type="radio"/> 소형 <input type="radio"/> 중형 <input checked="" type="radio"/> 대형) • 화물(<input type="radio"/> 소형 <input type="radio"/> 중형 <input type="radio"/> 대형)
	용도	
	변속기 종류 *	자동
	차체형상 *	4도어 세단형
	공차중량(kg) *	2065
	차량총중량(kg) *	2390
	등가관성중량(kg) *	2175
	쿼다운장치 장착여부 *	<input checked="" type="radio"/> 장착 <input type="radio"/> 미장착
	주행거리(km) *	77350
	치수	전장(mm) *
전폭(mm) *		1890
전고(mm) *		1480

원동기	원동기 형식 *		G6DN	
	배기량(cc) *		3778	
	원동기부착 위치			
	사용연료 *		무연휘발유	
	실린더 수			
	실린더 배열			
	최대출력(ps/rpm) *		315/6000	
	최대토크(kg-m/rpm) *		40.5/5000	
	보어*스트로크(mm) *		96*87	
	공회전속도(rpm) *		750	
연료장치	냉각방식 *		강제냉각 수냉식	
	공기흡입방식 *		<input checked="" type="radio"/> 자연흡입 <input type="radio"/> 터보차저 <input type="radio"/> 인터쿨러	
	연료공급방식			
		연료탱크	용량(L)	
동력전달장치	변속기	위치		
		형식	전진	
			후진	
		조작방식		
	변속비	1단~최고단		
		후진		
	감속비 *	제1 감속비 *		3.665~0.556
		제2 감속비 *		3.909

8. 자동차제원명세

자동차 제원 입력 후 제출하기 클릭

타이어	타이어 크기	전/후	<input type="text"/>
	타이어공기압	전/후	<input type="text"/>
소음기	개수 및 재질 *		2개, 스틸
경보장치	경음기	형식	<input type="text"/>
		개수	<input type="text"/>
배출가스 시험에 관한 사항	실도로부터력(hp)		<input type="text"/>
	도로흡수력계수		<input type="text"/>
	코스트다운 시간(sec)		<input type="text"/>
배출가스자기진단장치 장착여부 *			있음
배출가스 관련부품 교체 및 개조여부 *			없음

웹 페이지 메시지 ×

? 정말 제출하시겠습니까?

확인
취소

< 이전단계로
제출하기
임시저장

문지름
 자동차 부품의 품질을 높이고, 자동차 부품의 성능을 향상시키기 위하여

9. 시험신청 완료 및 진행상태 확인 (고객화면)

시험신청 완료 화면(고객)

시험신청결과

시험신청이 완료되었습니다.


귀하의 시험신청서를 검토한 후 시험계획과 수수료를 SMS로 안내드리겠습니다. 감사합니다.

신청내용

고유번호	7 (※ 정식 접수번호는 추후 발급)	신청자명	김태현
시험분야	소음시험	차명	아반떼
차대번호	KMHTB41BP8A000000	시험신청항목	ISO362 (승용 이상)
시험희망일자	2021-10-18 10:00	처리상태	신청접수중

※ 신청접수 상태에서는 신청서 수정이 가능합니다. ※

확인


환경부인증시험평가

개요 업무절차 시험신청 **신청현황조회** 게시판

로그아웃 마이페이지

HOME > 신청현황조회 > 시험신청관리 > LIST

신청현황조회

시험신청관리

성적서발급신청

성적서진위확인

시험신청관리

기간검색

고유번호

접수번호

신청인

최초여부

시험분야

시험신청항목

신청일시 (최종수정일시)

진행단계

상태

상세


7	-	김태현	최초시험	소음시험	ISO362 (승용 이상)	2021-10-18(2021-10-18)	신청접수중	정상	
---	---	-----	------	------	----------------	------------------------	-------	----	--

• 검색결과: 총 1건

1

개인정보처리방침

찾아오시는 길


환경부인증시험평가

대구시 달성군 구지면 국가산단서로 201
 배출가스 : 053-670-7857 | 소음시험 : 053-670-7854 | 팩스 : 053-615-0201 | 이메일 : ev@kiapi.or.kr

관련기관 바로가기

상단 메뉴의 **신청현황조회**를 통해 신청한 시험의 진행단계 확인 가능

9. 시험신청 완료 및 진행상태 확인 (KIAPI 시험자 화면)

시험신청 접수 화면(KIAPI 시험자)

- 시험신청자(고객)가 시험정보 기입 후 제출시 입력정보 확인 후 자동적으로 시험신청서(별지 제 1호 서식) 완성

신청서(*필수입력정보)

시험분야 *	소음시험	최초여부 *	최초시험	
시험정보 *	중고차검사			
의뢰인	① 상호(명칭)	지능형자동차부품진흥원	② 사업자등록번호	
	③ 성명(대표자) *	성명호	④ 생년월일 *	
	신청인 *	이시목 (ID: hohoazme)	이메일 *	
	⑤ 주소 *	* 주소: 43011 대구 달성군 구지면 국가산단서로 201 지능형자동차부품진흥원 * 휴대전화: 01046087483 · 전화: · 팩스:		
	⑥ 차명 *	G80 (저공해여부 해당없음)		
⑦ 차대번호(원동기번호) *	A1234567890			
⑧ 시험신청항목 * 소음시험	선택체크 *	검사항목	수수료	비고
	<input type="checkbox"/>	ISO362 (이론)	200,000	
	<input checked="" type="checkbox"/>	ISO362 (승용 이상)	250,000	
	<input type="checkbox"/>	ECE R41,R51 (이론)	480,000	
	<input type="checkbox"/>	ECE R41,R51 (승용 이상)	550,000	
* 일회충전 주행거리 시험은 중독 선택이 불가합니다. 일회충전 주행거리 3항목중 택1 * 위 수수료는 예상 수수료로서 조건에 따라 변동될 수 있습니다. 확정 수수료는 신청검토 후 안내드립니다. * 위 수수료는 부가세 미포함입니다.				
⑨ 시험의뢰일자 *	2021-10-15 (09:00)			

[별지 제1호 서식]

시험신청서 <input type="checkbox"/> 최초시험 <input type="checkbox"/> 중고차 검사 <input type="checkbox"/> 수시검사 <input type="checkbox"/> 정기검사 <input type="checkbox"/> 대표신차 검사 <input type="checkbox"/> 결합확인검사 <input type="checkbox"/> 정기검사 <input type="checkbox"/> 대표확인 검사 <input type="checkbox"/> 에너지소비효율 시험 <input type="checkbox"/> 에너지소비효율 시험 <input type="checkbox"/> 기타 <input type="checkbox"/> 배출가스저감장치 시험		처리기간
		15일
의뢰인	① 상호(명칭)	② 사업자등록번호
	③ 성명(대표자)	④ 생년월일
	⑤ 주소	(전화: , 휴대전화: , 팩스:)
	⑥ 차명	(저공해 여부 <input type="checkbox"/> 1종, <input type="checkbox"/> 2종, <input type="checkbox"/> 3종, <input type="checkbox"/> 해당없음)
	⑦ 차대번호 (원동기번호)	
	⑧ 시험신청항목	<input type="checkbox"/> 배출가스시험 <input type="checkbox"/> 소음시험(ISO) <input type="checkbox"/> 소음시험(ECE) <input type="checkbox"/> OBD <input type="checkbox"/> 1회충전주행거리 <input type="checkbox"/> 에너지소비효율 시험, <input type="checkbox"/> 기타 시험
	⑨ 시험망일자	20 년 월 일 (시)
* 인증 및 검사방법과 절차 등에 관한 규정, * 가스 결합확인검사용 자동차 선정 등에 관한 규정, * 에너지소비효율기준을실가스 배출허용기준 및 기준의 적용·관리 등에 관한 고시, * 「자동차 에너지소비효율 및 등급표시에 관한 규정」, * 「대기환경보전법 시행규칙」 제82조의2(자동차에 부착 또는 교체한 배출가스저감장치 성능유지 확인 시험·검사)		
에 의한 자동차 <input type="checkbox"/> 배출가스 시험·검사를 신청합니다. <input type="checkbox"/> 소음		
20 년 월 일 신청인 (인)		
지능형자동차부품진흥원장 귀하		

* 첨부서류

- 자동차 제원명세서에 관한 서류 : 별지 제3호 서식(자동차 또는 이륜자동차)
- 배출가스자기진단장치 부착내역 또는 배출가스자기진단장치 부착 제작사 확인서(별표2에 해당하지는 자동차)
 - 배출가스자기진단장치 부착내역은 시험자동차의 정비지침서, 배출가스 명판에 「On-Board Diagnostic」 또는 「OBD」로 명시된 자료에 대한 복사물 또는 사진을 포함하여야 하며, 차대번호 및 사용연료가 명기되어야 한다.
 - 배출가스자기진단장치 부착에 대한 제작사 확인서는 자동차 제작사에서 발행된 것이어야 하며, 차대번호 및 사용연료가 명기되어야 한다.
 - 배출가스자기진단장치 부착내역 또는 배출가스자기진단장치 부착 제작사 확인서를 작성함에 있어 사용 연료별로 적용되는 배출가스자기진단장치 기준과 일치하는지가 명기되어야 한다.
- 수입신고서 사본 1부
- 자동차 배출가스 및 소음 정비·점검 내역서(제시험에 한함) : 「자동차관리법」에 따른 정비업을 등록한 자로부터 발행된 정비내역서